

内訳概況書の達人(平成16 年度以降用)
from 農業簿記 1 1 JA バージョン
(概況書)

導入／操作マニュアル

ソリマチ株式会社

目次

<u>1. インストール</u>	<u>3</u>
<u>2. アンインストール</u>	<u>6</u>
<u>3. 運用方法</u>	<u>7</u>
<u>4. 操作方法</u>	<u>8</u>
<u>5. 著作権・免責等に関する注意事項</u>	<u>14</u>

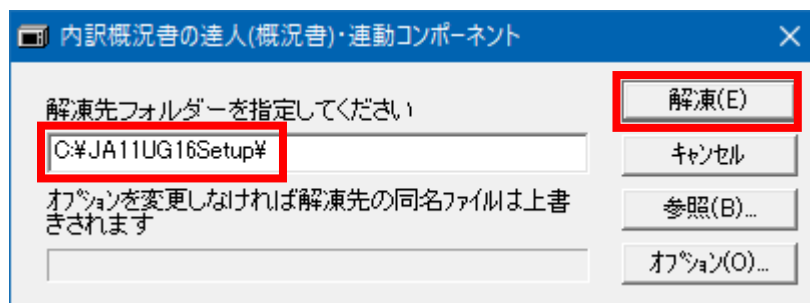
1. インストール

必要システム環境

動作 OS	Windows10/ Windows8.1
メモリー	Windows10の場合は 1 GB以上 (32Bit) / 2 GB以上 (64Bit) Windows8.1 の場合は 1 GB 以上 (32Bit) / 2 GB 以上 (64Bit)
ディスプレイ	本体に接続可能で、動作 OS に対応のディスプレイ。 解像度 1024×768 以上
ハードディスク	空き容量最低 6 MB 以上

START

- ①ソリ蔵ネットのホームページよりダウンロードしたファイルをダブルクリックします。



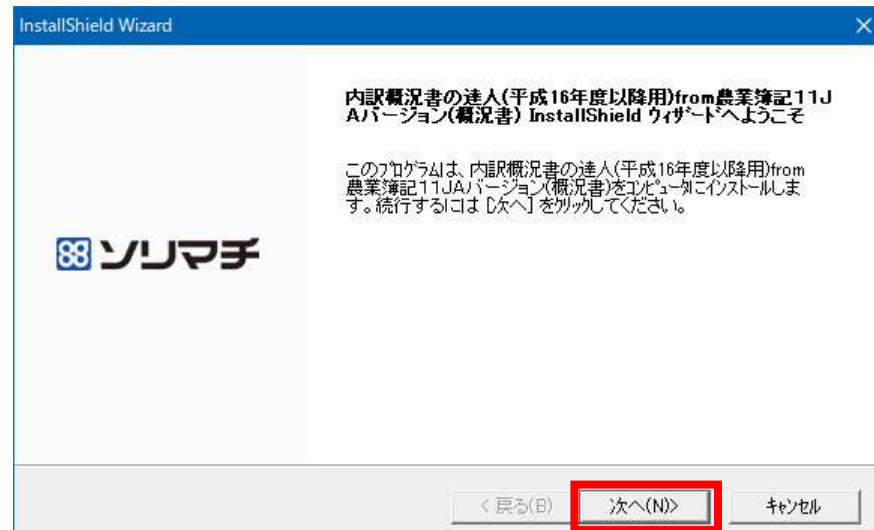
プログラムの解凍先フォルダーを指定して「解凍」ボタンをクリックします。

【※注意】

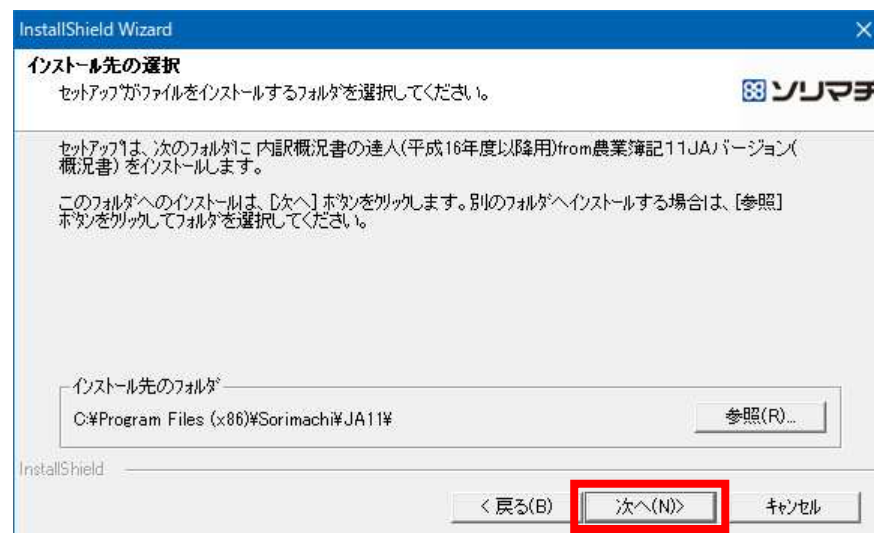
※解凍先に指定したフォルダーは後で削除するので、「解凍」ボタンをクリックする前に、メモに控えてください。

解凍先を変更したい場合は、参照ボタンをクリックして解凍先を変更してください。

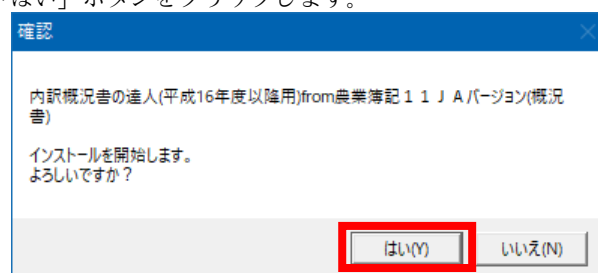
- ②ようこそ画面が表示されます。
「次へ」ボタンをクリックします。



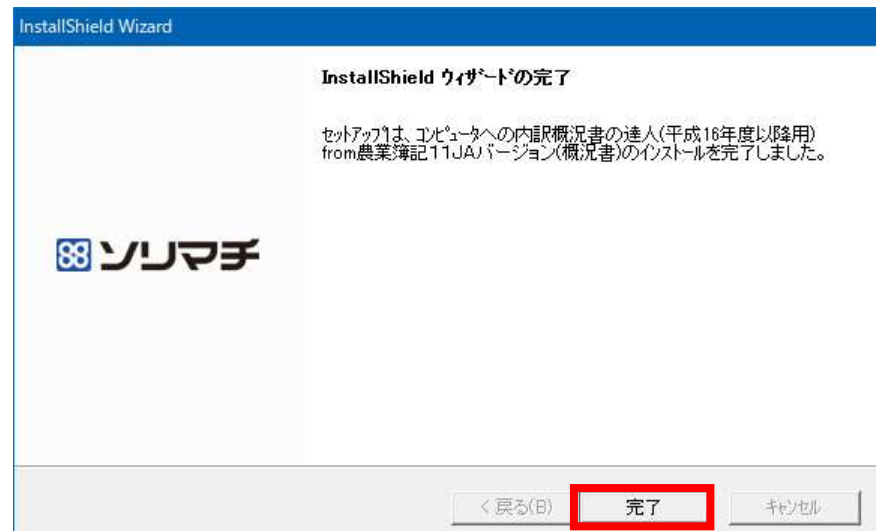
- ③インストール先フォルダーに「農業簿記 11 JA バージョン」がインストールされているフォルダーが初期表示されますので、そのままインストールを続行します。
「次へ」ボタンをクリックします。
インストール先を変更するとインストールが行えない可能性がありますので、インストール先の変更は行わないでください。



- ④インストール確認が表示されます。
「はい」ボタンをクリックします。

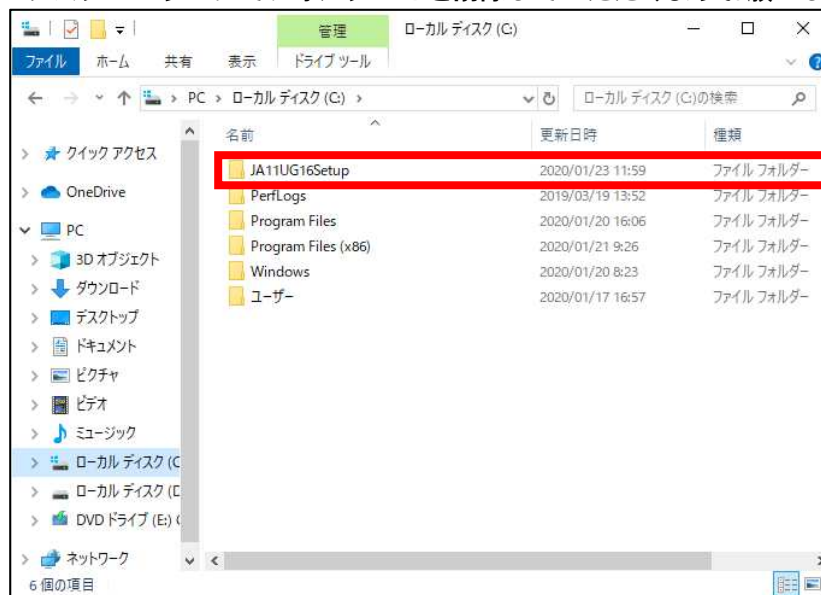


⑤インストール完了メッセージが表示されますので、OK ボタンをクリックします。



⑤まででインストール作業は完了です。

①で解凍先に指定したフォルダーはインストールのために作成されたフォルダーです。インストール後は連動コンポーネントのシステムでは必要ないフォルダーですので、エクスプローラーにてフォルダーごと削除していただくをお願いします。



①にて解凍先の指定を変更されなかった場合は、「C:¥JA11UG16Setup」に作成されていますので、フォルダーごと削除してください(上図参照)。

①にて解凍先の指定を変更された場合は、①にてメモしていただいた解凍先のフォルダーを削除してください。

2. アンインストール

手順

- ①コントロールパネルから「プログラムのアンインストール」を開いて、「内訳概況書の達人from 農業簿記 1 1 JA バージョン」を選んでください。



3. 運用方法

当システムの運用は以下の2通りとなります。

- ①「内訳概況書の達人」がインストールされているパソコンに農業簿記11JAバージョンもインストールされている場合、「内訳概況書の達人」から、ダイレクトに連動できます。
- ②農業簿記11JAバージョンのみインストールされているパソコンと、「内訳概況書の達人」のみインストールされているパソコンがある場合
 - ②-1. 農業簿記11JAバージョンのみインストールされているパソコンにて、スタートメニューから、「達人シリーズ」－「内訳概況書の達人(平成16年度以降用)from 農業簿記11JAバージョン(概況書)」を選択して、USB等のメディアにデータを保存します。
 - ②-2. 「内訳概況書の達人」のみインストールされているパソコンにて、データインポートでデータを取り込みます。

※経営形態が『法人』のデータのみ選択可能です。
『個人』のデータは選択できません。

②次のような条件設定画面が表示されます。

この画面は、「集計条件」「主要科目」「月別売上等」の3 ページで構成されています。画面上部のタブをクリックするか、画面下部の「次へ」「前へ」ボタンをクリックして切り替えます。

最初のページでは、集計期間とファイルの出力先を設定してください。

出力先ファイル名は、「内訳概況書の達人(平成16 年度以降用)」からダイレクトに連動させる場合は入力する必要はありませんが、メニューから当システムを起動させる場合は、出力するファイル名を確認してください。

(出力先のファイル拡張子には、XML (中間ファイル) を指定してください。)

- ③ 2 ページ目では、「法人事業概況書」表面の「主要科目」に集計する科目を設定します。
- 各科目名に、マウスカーソルを合わせると、現在集計の対象とされている科目を参照することができます。

事業概況書 - 集計条件

集計条件 | 主要科目 | 月別売上等

売上（収入）高	特別損失	
うち兼業売上（収入）高	税引前当期損益	
売上（収入）原価	資産の部合計	
売上原価のうち	期首棚卸高	現金預金
	原材料費(仕入高)	受取手形
	労務費	売掛金
	外注費	給料・手当、雇入費、賞与、賞与引当繰上出金)
	期末棚卸高	貸付金
	減価償却費	建物
地代家賃	機械装置	
売上（収入）総利益	車両・船舶	
販管費のうち	役員報酬	土地
	従業員給料	負債の部合計
	交際費	支払手形
	減価償却費	買掛金
	地代家賃	個人借入金
営業損益	その他借入金	
特別利益	純資産の部合計	

実行(F8) 前へ(F5) 次へ(F6) キャンセル(ESC) ヘルプ(F1)

- ③現在設定されている科目以外の科目を、集計の対象としたい場合には、科目名が表示されているボタンを押します。

売上原価のうち	原材料費(仕入高)	資産のうち	棚卸資産(
	労務費		貸付金
	外注費		建物
	期末棚卸高		機械装置

- ④すると、集計する科目の設定画面が表示されます。

集約科目対応設定

労務費

コード	科目名
<input checked="" type="checkbox"/> 840	給料 手当
<input checked="" type="checkbox"/> 842	雇 人 費
<input checked="" type="checkbox"/> 846	賞 与
<input checked="" type="checkbox"/> 848	賞与引当金繰入額
<input type="checkbox"/> 854	法定福利費
<input type="checkbox"/> 856	福利厚生費

☐ 全ての科目から選択する(A)

設定(F8) キャンセル(ESC)

コードの左側のチェックマークをON にした科目の残高が、画面上部に表示されている科目に集計されます。集計の対象とする科目をすべて設定し終わったら、設定ボタンを押します。

※ リスト上に表示されていない科目を集計に加えたい場合は、「全ての科目から選択する」チェックON にすると、リストに表示されていなかった他の科目も表示されます。

- ⑤ 3 ページ目では、「法人事業概況書」裏面の「月別売上等」に集計する科目を設定します。
設定の方法などは2 ページ目と同様です。



事業概況書 - 集計条件

集計条件 | 主要科目 | 月別売上等

売上（収入）金額 1

売上（収入）金額 2

仕入金額 1

仕入金額 2

外注費

人件費

源泉徴収税額

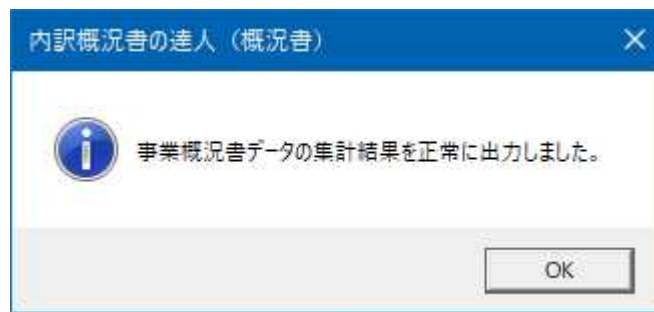
予備

実行(F8) 前へ(F5) 次へ(F6) キャンセル(ESC) ヘルプ (F1)

すべてのページで条件を設定後、「実行」ボタンを押し集計を開始します。

⑥集計が終わると以下のようなメッセージが表示されます。

※ 一度設定した情報は、次回起動時まで保持されています。勘定科目の設定等を変更しない限りは、再度条件設定を行う必要はありません。



出荷直後は、農業簿記の初期設定に合わせてあらかじめ科目の設定を行った状態となっておりますが、農業簿記の「勘定科目設定」で科目の追加等を行った場合には、正しく集計されない場合がございます。必ず現在の設定をご確認のうえ、「主要科目」「月別売上等」の科目設定を行ってください。

また、一度条件を設定した後に、「勘定科目設定」で科目情報を変更した場合も再度科目設定を行う必要があります。

資産の部の「建物」「機械装置」「車輛・船舶」に集計される値は、減価償却累計額控除前の金額となっています。

5. 著作権・免責等に関する注意事項

- ・「内訳概況書の達人(平成16 年度以降用)from 農業簿記 1 1 JA バージョン (概況書)」のソフトウェア製品全体の著作権、工業所有権の一切の知的財産権はソリマチ株式会社に帰属するものとします。
- ・「内訳概況書の達人(平成16 年度以降用)from 農業簿記 1 1 JA バージョン (概況書)」の複製物 (バックアップ・コピー) は、不慮の事故に備えて1 部のみ作成することができます。
- ・「内訳概況書の達人(平成16 年度以降用)from 農業簿記 1 1 JA バージョン (概況書)」を使用した結果の損害及び影響について、原因のいかんを問わず、弊社及びソリマチ株式会社は一切の賠償の責任を負いません。
- ・「内訳概況書の達人(平成16 年度以降用)from 農業簿記 1 1 JA バージョン (概況書)」のプログラム及びドキュメント等の一部または全部をどのような場合でもその形態を問わず無断で解析・改造・配布等を行うことはできません。
- ・「内訳概況書の達人(平成16 年度以降用)from 農業簿記 1 1 JA バージョン (概況書)」のソフトウェア製品仕様は、事前の通知なしに変更することがあります。